

Experto Universitario Patrimonio Musical





Experto Universitario Patrimonio Musical

- » Modalidad: **online**
- » Duración: **6 meses**
- » Titulación: **TECH Universidad Tecnológica**
- » Horario: **a tu ritmo**
- » Exámenes: **online**

Acceso web: www.techtitute.com/humanidades/experto-universitario/experto-patrimonio-musical

Índice

01

Presentación

pág. 4

02

Objetivos

pág. 8

03

Estructura y contenido

pág. 12

04

Metodología

pág. 18

05

Titulación

pág. 26

01

Presentación

Cada país y cultura tiene sus propios sonidos por los que son reconocidos fácilmente. Esto ha sido así desde la antigüedad, mucho antes de que el hombre se concibiera como tal. Por tanto, no es de extrañar que cada civilización haya aportado su grano de arena para la construcción de un variado patrimonio musical. De esta forma, se plantea a los egipcios como expertos en la lira y el arpa. Mientras que el primer sistema de notación musical del que se tiene registro proviene de la India. Por ende, resulta extraño no encontrar en la actualidad un perfil profesional bien definido, que ayude a la conservación y difusión de toda esta historia. Haciendo que este programa se centre en proporcionar los conocimientos necesarios para ejercer como especialista en el área.





“

El patrimonio musical de una cultura es fundamental para conservar su identidad como pueblo. Ayuda a conservarlo gracias a este programa”

Es posible que cuando se piense en “música” la primera imagen que venga a la mente es la de los artistas y grupos actuales. Pero lo cierto, es que esta existe desde hace milenios. Civilizaciones antiguas ya la empleaban para contar historias o transmitir conocimientos a los jóvenes. Por tanto, se convirtió en un bien que hay que cuidar.

En este sentido, en la actualidad no existe un perfil profesional definido para realizar esta labor. Por lo que es necesario que los historiadores se especialicen con urgencia en el área, ya que existe mucho material que puede perderse si no se cuida de manera adecuada. De esta forma, este Experto Universitario en Patrimonio Musical ayudará al estudiante a entender los orígenes de la música y conocer los instrumentos más relevantes que se empleaban en cada época histórica.

Luego, se dará un repaso exhaustivo en los diferentes estilos musicales de la época contemporánea, conociendo a sus autores más destacados, como Mozart y Beethoven. Por último, se apreciará la relevancia y el papel que juegan los museos en la conservación y difusión de cualquier material musical (partiduras, vinilos, instrumentos musicales, etc.), reconociendo además los problemas a los cuales se enfrentan en la actualidad digital.

Este **Experto Universitario en Patrimonio Musical** contiene el programa educativo más completo y actualizado del mercado. Sus características más destacadas son:

- ♦ El desarrollo de casos prácticos presentados por expertos en patrimonio artístico y el arte audiovisual
- ♦ Los contenidos gráficos, esquemáticos y eminentemente prácticos con los que está concebido recogen una información científica y práctica sobre aquellas disciplinas indispensables para el ejercicio profesional
- ♦ Los ejercicios prácticos donde realizar el proceso de autoevaluación para mejorar el aprendizaje
- ♦ Su especial hincapié en metodologías innovadoras
- ♦ Las lecciones teóricas, preguntas al experto, foros de discusión de temas controvertidos y trabajos de reflexión individual
- ♦ La disponibilidad de acceso a los contenidos desde cualquier dispositivo fijo o portátil con conexión a internet



Gracias a este programa Online podrás especializarte en un sector en el que urge profesionales capaces de conservar el patrimonio musical”

“ *Al conocer y reconocer los distintos instrumentos empleados a lo largo de los siglos podrás realizar un excelente trabajo de conservación*”

El conocimiento expuesto en este programa te ayudará a llegar a lo más alto. Inscríbete ahora.

Tendrás acceso a la información desde cualquier parte del mundo. Permittiéndote consultar el material didáctico en el momento y lugar que desees.

El programa incluye, en su cuadro docente, a profesionales del sector que vierten en esta capacitación la experiencia de su trabajo, además de reconocidos especialistas de sociedades de referencia y universidades de prestigio.

Su contenido multimedia, elaborado con la última tecnología educativa, permitirá al profesional un aprendizaje situado y contextual, es decir, un entorno simulado que proporcionará una capacitación inmersiva programada para entrenarse ante situaciones reales.


El diseño de este programa se centra en el Aprendizaje Basado en Problemas, mediante el cual el profesional deberá tratar de resolver las distintas situaciones de práctica profesional que se le planteen a lo largo del curso académico. Para ello, contará con la ayuda de un novedoso sistema de vídeo interactivo realizado por reconocidos expertos.



02

Objetivos

Debido a la evidente necesidad del sector por contar con profesionales especializados en la conservación del patrimonio musical, el objetivo de este programa es claro: ayudar a los estudiantes a capacitarse en el área. Por tanto, se realizará un recorrido desde el origen de la música, su evolución y principales exponentes contemporáneos, hasta analizar el papel de los museos en la labor de conservación y difusión de cualquier material musical.





“

Especializarse en un sector tan demandante es un reto para el que estarás preparado matriculándote en este programa”



Objetivos generales

- ♦ Conocer la historia del medio audiovisual
- ♦ Desarrollar un pensamiento crítico con respecto a los sucesos históricos y la realidad actual en relación con el patrimonio audiovisual
- ♦ Conocer las diferencias artísticas y formales de los movimientos audiovisuales a lo largo del tiempo
- ♦ Dominar la historia del cine, de la música y de la fotografía
- ♦ Comprender la importancia del patrimonio histórico audiovisual en el presente

“

Ya lo decía Beethoven: la música es una revelación mayor que toda la sabiduría y la filosofía”





Objetivos específicos

Módulo 1. Historia de la música I

- ♦ Entender los orígenes de la música que conocemos
- ♦ Ser consciente de la fuerte conexión entre la música con la iglesia desde sus inicios
- ♦ Distinguir las características de cada etapa musical de la historia y la historia del arte
- ♦ Conocer los instrumentos que se utilizaban en cada etapa musical

Módulo 2. Historia de la música II

- ♦ Ahondar en los estilos musicales de la época contemporánea, conociendo a sus autores destacados
- ♦ Aprender las piezas más importantes de los compositores contemporáneos.
- ♦ Estudiar a los grandes músicos de la historia de la música siguiendo la línea cronológica

Módulo 3. Museología y patrimonio

- ♦ Distinguir entre museografía y museología, teniendo en cuenta sus diferencias
- ♦ Reconocer parte de los museos más relevantes de la historia del arte
- ♦ Conocer los problemas a los que se tienen que enfrentar los museos y los inconvenientes que puedan surgir durante el montaje de una exposición
- ♦ Comprender los diferentes tipos de exposiciones y en qué se diferencian

03

Estructura y contenido

Los contenidos del temario de este Experto Universitario, más allá de proporcionar conocimiento, es una oportunidad para ayudar a los estudiantes a conocer la importancia de la conservación del patrimonio musical de los pueblos. Por tanto, contarán con un cuadro docente especializado en el sector, que les guiará y acompañará en todo momento. Todo esto, gracias a la facilidad de la modalidad online, permitiendo al alumno planificar su horario académico como mejor le convenga.





“

Vinilos, partituras, instrumentos musicales y mucho más, debe ser conservado y preservado para la posteridad”

Módulo 1. Historia de la música I

- 1.1. La música en la antigüedad
 - 1.1.1. Prehistoria, Mesopotamia y Egipto
 - 1.1.2. Grecia
 - 1.1.3. Etruria y Roma
 - 1.1.4. Música judía
- 1.2. La música en la Edad Media I
 - 1.2.1. La iglesia cristiana en el primer milenio
 - 1.2.2. El canto bizantino y el canto gregoriano
 - 1.2.3. El desarrollo de la notación y la teoría y práctica de la música
- 1.3. La música en la Edad Media II
 - 1.3.1. La liturgia y el canto llano
 - 1.3.2. La canción y la música de danza
 - 1.3.3. La polifonía a lo largo del siglo XIII
 - 1.3.4. La música francesa e italiana en el siglo XIV
- 1.4. La música en el Renacimiento
 - 1.4.1. Introducción
 - 1.4.2. Inglaterra y Borgoña en el siglo XV
 - 1.4.3. Compositor franco-flamenco: Jean de Ockeghem y Antoine Busnois
 - 1.4.4. Compositor franco-flamenco: Jacob Obrecht, Henricus Isaac y Josquin des Prez
- 1.5. La música sacra durante la Reforma
 - 1.5.1. Figuras clave
 - 1.5.1.1. Martín Lutero
 - 1.5.1.2. Juan Calvino y el calvinismo
 - 1.5.2. La música sacra en Inglaterra
 - 1.5.3. El Concilio de Trento
 - 1.5.4. España y el Nuevo Mundo

- 1.6. El madrigal y la canción profana del siglo XVI
 - 1.6.1. Introducción
 - 1.6.2. Los compositores de madrigales
 - 1.6.3. Francia, Alemania e Inglaterra
- 1.7. La aparición de la música instrumental
 - 1.7.1. Introducción e instrumentos
 - 1.7.2. Tipos de música instrumental
 - 1.7.3. La música en Venecia
- 1.8. La música en el Barroco
 - 1.8.1. Los nuevos estilos del siglo XVII
 - 1.8.2. Características de la música barroca
 - 1.8.3. Claudio Monteverdi
- 1.9. La invención de la ópera
 - 1.9.1. Introducción y las primeras óperas
 - 1.9.2. Las obras dramáticas posteriores. Florencia, Roma y Venecia
 - 1.9.3. La ópera italiana en el extranjero y la ópera de mediados de siglo
- 1.10. La música de cámara y la música sacra durante la primera mitad del siglo XVII
 - 1.10.1. La música vocal de cámara en Italia. También fuera de Italia
 - 1.10.2. La música sacra católicas y las formas vocales del Barroco
 - 1.10.3. Heinrich Schütz
 - 1.10.4. La música instrumental barroca y el concierto

Módulo 2. Historia de la música II

- 2.1. La música tras el Barroco y el clasicismo vienés
 - 2.1.1. Introducción
 - 2.1.2. Nuevos principios estéticos y los estilos preclásicos
 - 2.1.3. La ópera y sus tipologías
 - 2.1.4. El clasicismo vienés
 - 2.1.5. Joseph Haydn
 - 2.1.6. Mozart
 - 2.1.7. La época de Beethoven

- 2.2. Del Clasicismo al Romanticismo
 - 2.2.1. Introducción
 - 2.2.2. Autores de transición
 - 2.2.3. La ópera con Giacomo Meyerbeer
 - 2.2.4. La ópera italiana con Gioachino Rossini
- 2.3. El Romanticismo y la música vocal
 - 2.3.1. El estilo romántico
 - 2.3.2. Rasgos generales
 - 2.3.3. Schumann, Mendelssohn, Brahms y Chaikovski
- 2.4. La música instrumental en el Romanticismo
 - 2.4.1. La música para piano
 - 2.4.1.1. Introducción
 - 2.4.1.2. El piano romántico alemán: Schumann, Mendelssohn y Brahms
 - 2.4.1.3. El piano romántico no alemán: Chopin, Liszt y Chaikovski
 - 2.4.2. La música de cámara
 - 2.4.2.1. Introducción
 - 2.4.2.2. Schumann, Mendelssohn, Brahms, Franck y Dvořák
 - 2.4.3. La música de orquesta
 - 2.4.4. La música programática
 - 2.4.4.1. Introducción
 - 2.4.4.2. Berlioz y Liszt
 - 2.4.5. La sinfonía
 - 2.4.5.1. Introducción
 - 2.4.5.2. Autores alemanes: Schumann, Mendelssohn y Brahms
 - 2.4.5.3. Autores no alemanes: Bruckner, Chaikovski, Dvořák y Franck
 - 2.4.6. Otros usos de la música orquestal
 - 2.4.6.1. El ballet
 - 2.4.6.2. La música incidental
- 2.5. Evolución de la ópera durante el Romanticismo
 - 2.5.1. Los músicos de la primera generación romántica
 - 2.5.1.1. Berlioz, Bizet, Delibes y Gounod
 - 2.5.2. Richard Wagner
 - 2.5.3. Giuseppe Verdi
- 2.6. El nacionalismo musical y el postromanticismo
 - 2.6.1. Introducción
 - 2.6.2. El nacionalismo español
 - 2.6.3. Introducción al postromanticismo
 - 2.6.4. Gustav Mahler
 - 2.6.5. Richard Strauss
 - 2.6.6. Hugo Wolf
 - 2.6.7. Características de la música en la primera mitad del siglo XX
- 2.7. Francia y el impresionismo
 - 2.7.1. Introducción
 - 2.7.2. La escuela francesa
 - 2.7.3. Claude Debussy
 - 2.7.4. Maurice Ravel
 - 2.7.5. Erik Satie
- 2.8. El Neoclasicismo
 - 2.8.1. Introducción
 - 2.8.2. Ígor Stravinski
 - 2.8.3. El Neoclasicismo francés
 - 2.8.4. El Neoclasicismo alemán
- 2.9. El expresionismo musical. Las escuelas nacionales contemporáneas al Neoclasicismo y dodecafonismo
 - 2.9.1. El dodecafonismo
 - 2.9.1.1. Introducción
 - 2.9.1.2. Arnold Schönberg

- 2.9.2. La Segunda Escuela de Viena
- 2.9.3. En España, Manuel de Falla
- 2.9.4. La escuela nacional soviética
 - 2.9.4.1. Introducción
 - 2.9.4.2. Dmitri Shostakóvich y Serguéi Prokófiev
- 2.9.5. La escuela nacional húngara y Béla Bartók
- 2.10. Las Vanguardias después de la Segunda Guerra Mundial
 - 2.10.1. Introducción
 - 2.10.2. La escuela polaca con Witold Lutosławski y Krzysztof Penderecki
 - 2.10.3. La escuela húngara
 - 2.10.4. El Minimalismo y la postmodernidad

Módulo 3. Museología y patrimonio

- 3.1. Los orígenes del museo
 - 3.1.1. Cercano Oriente
 - 3.1.2. Lejano Oriente
 - 3.1.3. Grecia
 - 3.1.4. Roma
 - 3.1.5. Edad Media
 - 3.1.6. Renacimiento, Manierismo y Barroco
 - 3.1.7. Siglo XVI
 - 3.1.8. Siglo XVII
 - 3.1.9. Siglo XVIII
- 3.2. Las exposiciones
 - 3.2.1. Introducción
 - 3.2.2. Las limitaciones de las exposiciones y sus entresijos
 - 3.2.3. Los tipos de exposiciones
 - 3.2.4. Procesiones, otra forma de exposición pública
- 3.3. Patrimonio
 - 3.3.1. Patrimonio eclesiástico
 - 3.3.2. Marcos institucionales, sectores de identificación cultural y políticas culturales
 - 3.3.3. Bienes culturales y gestión cultural
- 3.4. Los museos franceses
 - 3.4.1. Antiguo Régimen
 - 3.4.2. La Ilustración
 - 3.4.3. La Asamblea Nacional
 - 3.4.4. El museo francés antes y después de la Revolución
- 3.5. Tipologías museísticas promovidas por La Asamblea Nacional Constituyente de Francia
 - 3.5.1. Museo de Historia Nacional de Francia
 - 3.5.2. Museo de los Monumentos Franceses
 - 3.5.3. Museo del Louvre
 - 3.5.4. Palacio de Luxemburgo
- 3.6. De Napoleón I a la Segunda Guerra Mundial
 - 3.6.1. Napoleón I
 - 3.6.2. Los panoramas cubiertos
 - 3.6.3. El Palacio de Versalles
 - 3.6.4. El Siglo XIX
 - 3.6.5. El Siglo XX
 - 3.6.6. Alemania, Italia, Rusia y Estados Unidos
 - 3.6.7. La interrupción de la Segunda Guerra Mundial
- 3.7. Museología y museografía
 - 3.7.1. Museología y museografía
 - 3.7.2. La nueva museología
 - 3.7.3. Ampliación del concepto de museo



- 3.7.4. Las estrategias de los museos
 - 3.7.4.1. Estrategia anglosajona
 - 3.7.4.2. Estrategia mediterránea
- 3.8. Los museos norteamericanos
 - 3.8.1. Características de los museos norteamericanos
 - 3.8.2. Sistema de financiación
 - 3.8.3. Los museos que componen el TRUST
- 3.9. Museos y figuras relevantes
 - 3.9.1. Museo Whitney de Arte Estadounidense
 - 3.9.2. Museo Isabella Stewart Gardner, en Boston
 - 3.9.3. Albright-Knox Art Gallery
 - 3.9.4. Figuras clave del mecenazgo
 - 3.9.4.1. Gertrude Stein
- 3.10. Los museos y su historia
 - 3.10.1. Museos de arte de la antigüedad
 - 3.10.2. Museos de arte de la Edad Media
 - 3.10.3. Museos de arte de la Edad Moderna
 - 3.10.4. Museos de arte contemporáneo



Matricúlate ahora en un programa con titulación directa, facilitando tu ejercicio profesional posterior

04

Metodología

Este programa de capacitación ofrece una forma diferente de aprender. Nuestra metodología se desarrolla a través de un modo de aprendizaje de forma cíclica: ***el Relearning***.

Este sistema de enseñanza es utilizado, por ejemplo, en las facultades de medicina más prestigiosas del mundo y se ha considerado uno de los más eficaces por publicaciones de gran relevancia como el ***New England Journal of Medicine***.



“

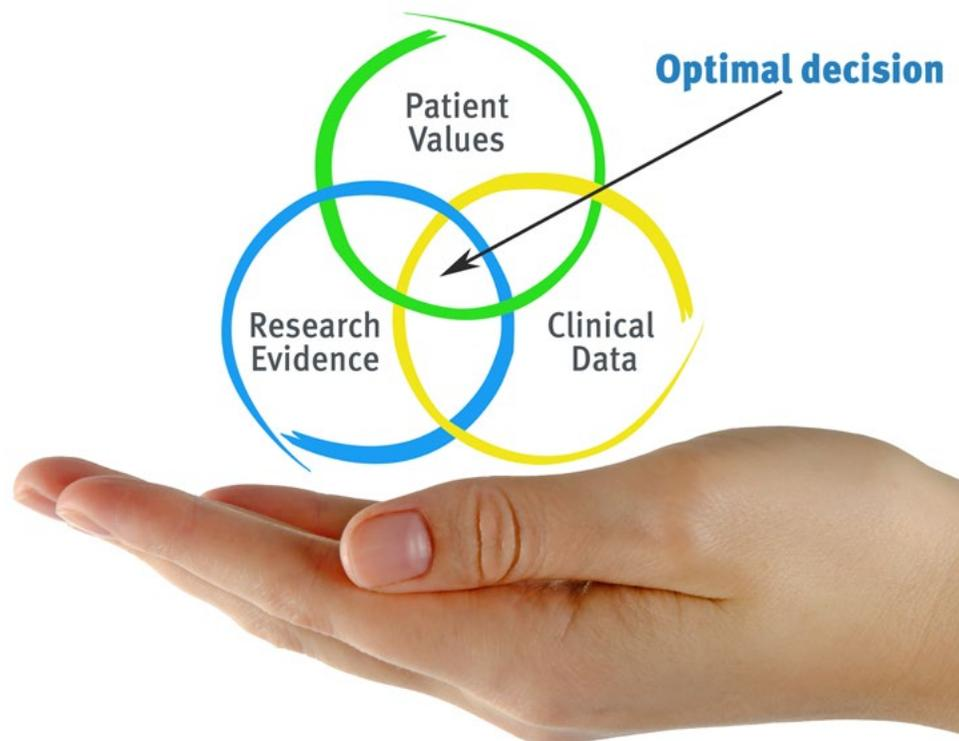
Descubre el Relearning, un sistema que abandona el aprendizaje lineal convencional para llevarte a través de sistemas cíclicos de enseñanza: una forma de aprender que ha demostrado su enorme eficacia, especialmente en las materias que requieren memorización”

En TECH empleamos el Método del Caso

Nuestro programa ofrece un método revolucionario de desarrollo de habilidades y conocimientos. Nuestro objetivo es afianzar competencias en un contexto cambiante, competitivo y de alta exigencia.

“

Con TECH podrás experimentar una forma de aprender que está moviendo los cimientos de las universidades tradicionales de todo el mundo”



Nuestra universidad es la primera en el mundo que combina los case studies de Harvard Business School con un sistema de aprendizaje 100% online basado en la reiteración.



El alumno aprenderá, mediante actividades colaborativas y casos reales, la resolución de situaciones complejas en entornos empresariales reales.

Un método de aprendizaje innovador y diferente

Este programa intensivo de Humanidades de TECH Universidad Tecnológica te prepara para afrontar todos los retos en esta área, tanto en el ámbito nacional como internacional. Su objetivo principal es favorecer el crecimiento personal y profesional, ayudándote a conseguir el éxito. Para ello nos basamos en los *case studies* de Harvard Business School, con la cual tenemos un acuerdo estratégico, que nos permite emplear los materiales con los que se estudia en la más prestigiosa universidad del mundo.



Somos la única universidad online que ofrece los materiales de Harvard como material docente en sus cursos"

El método del caso ha sido el sistema de aprendizaje más utilizado por las mejores escuelas de Humanidades del mundo desde que éstas existen. Desarrollado en 1912 para que los estudiantes de Derecho no solo aprendiesen las leyes a base de contenidos teóricos, el método del caso consistió en presentarles situaciones complejas reales para que tomaran decisiones y emitieran juicios de valor fundamentados sobre cómo resolverlas. En 1924 se estableció como método estándar de enseñanza en Harvard. Ante una determinada situación, ¿qué debería hacer un profesional? Esta es la pregunta a la que nos enfrentamos en el método del caso, un método de aprendizaje orientado a la acción. A lo largo del programa, los estudiantes se enfrentarán a múltiples casos reales. Deberán integrar todos sus conocimientos, investigar, argumentar y defender sus ideas y decisiones.

Relearning Methodology

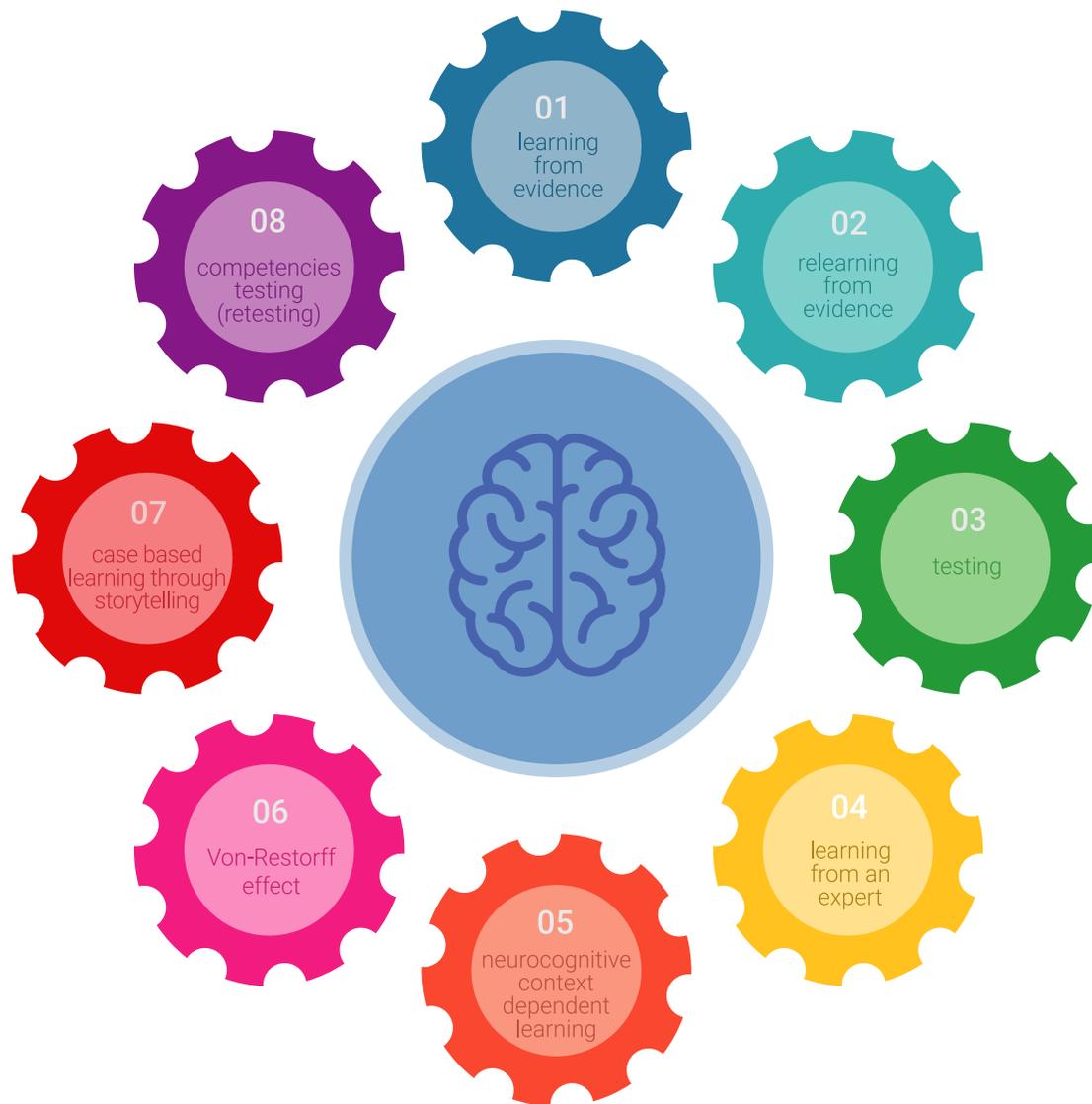
Nuestra universidad es la primera en el mundo que combina los *case studies* de Harvard University con un sistema de aprendizaje 100% online basado en la reiteración, que combina 8 elementos didácticos diferentes en cada lección.

Potenciamos los *case studies* de Harvard con el mejor método de enseñanza 100% online: el Relearning.

En 2019 obtuvimos los mejores resultados de aprendizaje de todas las universidades online en español en el mundo.

En TECH aprenderás con una metodología vanguardista concebida para capacitar a los directivos del futuro. Este método, a la vanguardia pedagógica mundial, se denomina Relearning.

Nuestra universidad es la única en habla hispana licenciada para emplear este exitoso método. En 2019, hemos conseguido mejorar los niveles de satisfacción global de nuestros alumnos (calidad docente, calidad de los materiales, estructura del curso, objetivos...) con respecto a los indicadores de la mejor universidad online en español.



En nuestro programa, el aprendizaje no es un proceso lineal, sino que sucede en espiral (aprender, desaprender, olvidar y reaprender). Por eso, se combinan cada uno de estos elementos de forma concéntrica. Con esta metodología se han capacitado más de 650.000 graduados universitarios con un éxito sin precedentes en ámbitos tan distintos como la bioquímica, la genética, la cirugía, el derecho internacional, las habilidades directivas, las ciencias del deporte, la filosofía, el derecho, la ingeniería, el periodismo, la historia o los mercados e instrumentos financieros. Todo ello en un entorno de alta exigencia, con un alumnado universitario de un perfil socioeconómico alto y una media de edad de 43,5 años.

El Relearning te permitirá aprender con menos esfuerzo y más rendimiento, implicándote más en tu capacitación, desarrollando el espíritu crítico, la defensa de argumentos y el contraste de opiniones: una ecuación directa al éxito.

A partir de la última evidencia científica en el ámbito de la neurociencia, no solo sabemos organizar la información, las ideas, las imágenes y los recuerdos, sino que sabemos que el lugar y el contexto donde hemos aprendido algo es fundamental para que seamos capaces de recordarlo y almacenarlo en el hipocampo, para retenerlo en nuestra memoria a largo plazo.

De esta manera, y en lo que se denomina Neurocognitive context-dependent e-learning, los diferentes elementos de nuestro programa están conectados con el contexto donde el participante desarrolla su práctica profesional.



Este programa ofrece los mejores materiales educativos, preparados a conciencia para los profesionales:



Material de estudio

Todos los contenidos didácticos son creados por los especialistas que van a impartir el curso, específicamente para él, de manera que el desarrollo didáctico sea realmente específico y concreto.

Estos contenidos son aplicados después al formato audiovisual, para crear el método de trabajo online de TECH. Todo ello, con las técnicas más novedosas que ofrecen piezas de gran calidad en todos y cada uno los materiales que se ponen a disposición del alumno.



Clases magistrales

Existe evidencia científica sobre la utilidad de la observación de terceros expertos.

El denominado Learning from an Expert afianza el conocimiento y el recuerdo, y genera seguridad en las futuras decisiones difíciles.



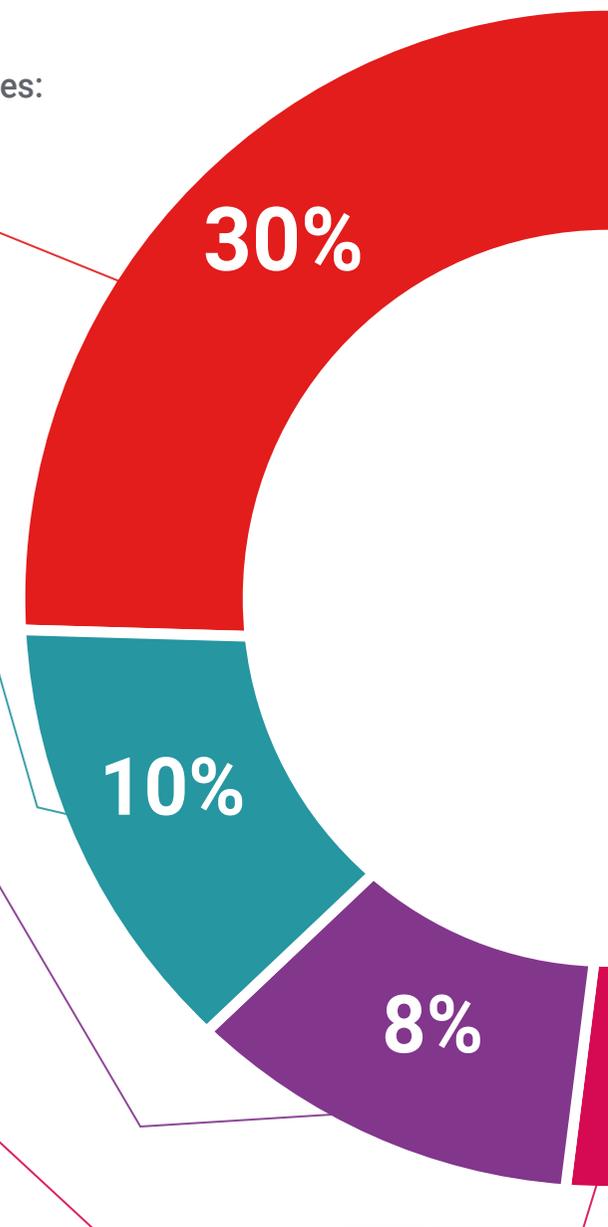
Prácticas de habilidades y competencias

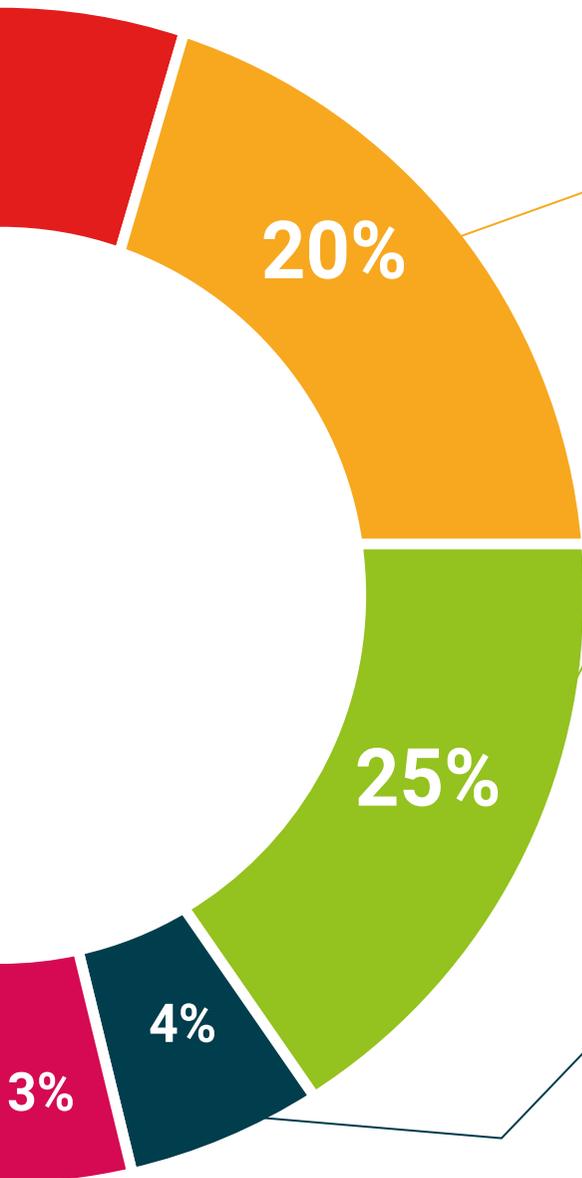
Realizarán actividades de desarrollo de competencias y habilidades específicas en cada área temática. Prácticas y dinámicas para adquirir y desarrollar las destrezas y habilidades que un especialista precisa desarrollar en el marco de la globalización que vivimos.



Lecturas complementarias

Artículos recientes, documentos de consenso y guías internacionales, entre otros. En la biblioteca virtual de TECH el estudiante tendrá acceso a todo lo que necesita para completar su capacitación.





Case studies

Completarán una selección de los mejores casos studies de la materia que se emplean en Harvard. Casos presentados, analizados y tutorizados por los mejores especialistas del panorama internacional.



Resúmenes interactivos

El equipo de TECH presenta los contenidos de manera atractiva y dinámica en píldoras multimedia que incluyen audios, vídeos, imágenes, esquemas y mapas conceptuales con el fin de afianzar el conocimiento.

Este exclusivo sistema educativo para la presentación de contenidos multimedia fue premiado por Microsoft como "Caso de éxito en Europa".



Testing & Retesting

Se evalúan y reevalúan periódicamente los conocimientos del alumno a lo largo del programa, mediante actividades y ejercicios evaluativos y autoevaluativos para que, de esta manera, el estudiante compruebe cómo va consiguiendo sus metas.



05

Titulación

El Experto Universitario en Patrimonio Musical garantiza, además de la capacitación más rigurosa y actualizada, el acceso a un título de Experto Universitario expedido por TECH Universidad Tecnológica.



“

Supera con éxito este programa y recibe tu titulación universitaria sin desplazamientos ni farragosos trámites”

Este **Experto Universitario en Patrimonio Musical** contiene el programa más completo y actualizado del mercado.

Tras la superación de la evaluación, el alumno recibirá por correo postal* con acuse de recibo su correspondiente título de **Experto Universitario** emitido por **TECH Universidad Tecnológica**.

El título expedido por **TECH Universidad Tecnológica** expresará la calificación que haya obtenido en el Experto Universitario, y reunirá los requisitos comúnmente exigidos por las bolsas de trabajo, oposiciones y comités evaluadores de carreras profesionales.

Título: **Experto Universitario en Patrimonio Musical**

N.º Horas Oficiales: **450 h.**



*Apostilla de La Haya. En caso de que el alumno solicite que su título en papel recabe la Apostilla de La Haya, TECH EDUCATION realizará las gestiones oportunas para su obtención, con un coste adicional.



Experto Universitario Patrimonio Musical

- » Modalidad: online
- » Duración: 6 meses
- » Titulación: TECH Universidad Tecnológica
- » Horario: a tu ritmo
- » Exámenes: online

Experto Universitario Patrimonio Musical